

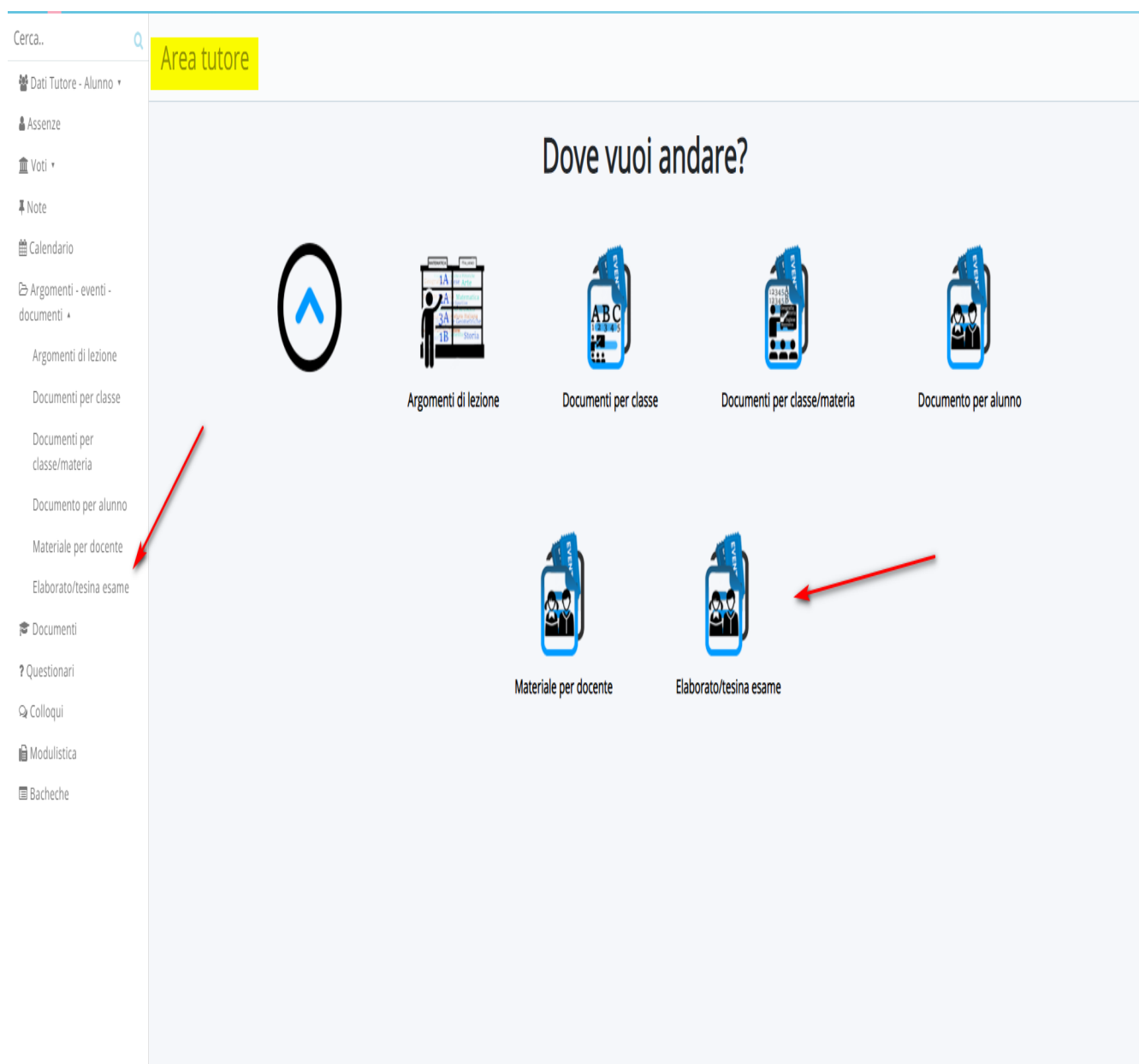
In questa guida vi mostreremo come è possibile caricare la tesina del I e II Ciclo online per il 2019-2020 in area tutore/studente.

Dopo aver effettuato l'accesso in in area tutore studente seguire i seguenti passaggi:

1) cliccare in **Argomenti - eventi - documenti ---- Elaborato / Tesina esame**

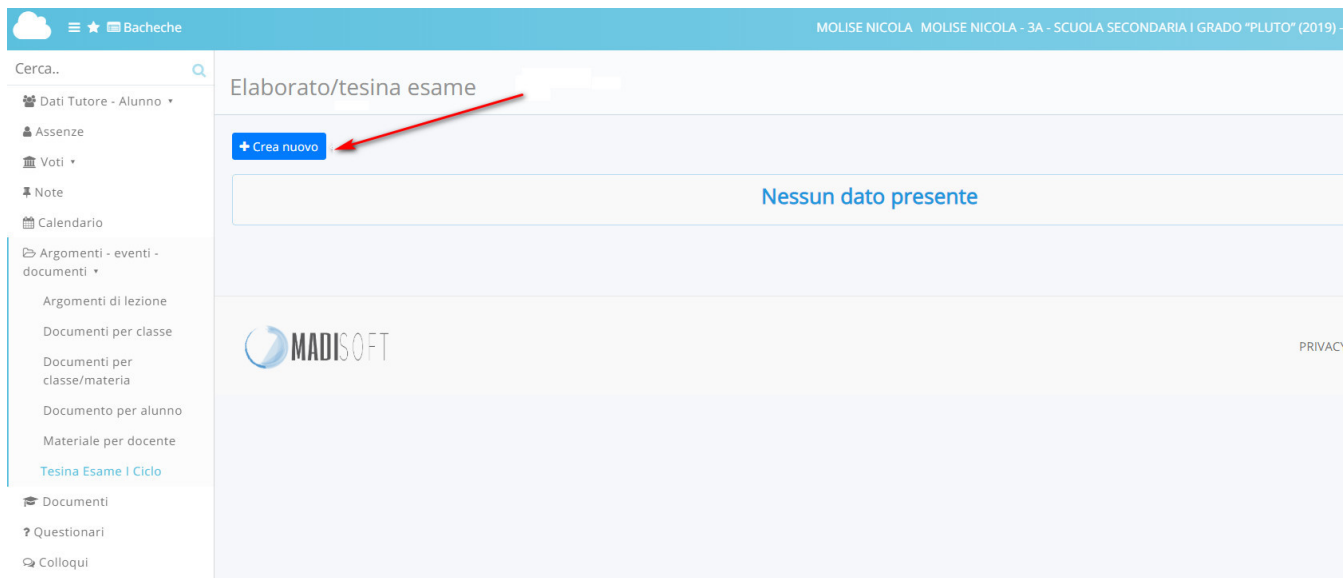
a) è possibile farlo dal menù laterale di sinistra

b) è possibile scegliere l'icona nella schermata centrale



2) cliccare nel tasto blu

[+ Crea nuovo](#)



3) L'alunno candidato potrà inserire tutte le informazioni della propria Tesina popolandolo i **campi disponibili**.

a) Oggetto

b) nel campo Note/link è possibile inserire i link a materiali aggiuntivi caricati in **piattaforme di file-sharing** (Google Drive, OneDrive, Youtube, DropBox)

c) nella sezione Allegati del tutore/studente si possono aggiungere **1 o più allegati fino ad uno spazio massimo di 50 mb** (per elaborati più grandi si consiglia di usare la condivisione del link del punto "b")

d) con il tasto " + " è sempre possibile aggiungere **un' ulteriore allegato**.

e) Finito il caricamento fare **Salva** per confermare invio della Tesina.

**N:B: La tesina, una volta inviata, non potrà più essere modificata o cancellata. E' possibile inviare una sola tesina per alunno.**

Cerca..

MOLISE NICOLA MOLISE NICOLA - 3A - SCUOLA SECONDARIA I GRADO "PLUTO" (2019) - F 2\* QUADRIMESTRE

**Crea elaborato/tesina esame**

**ATTENZIONE: La tesina, una volta inviata, non potrà più essere modificata o cancellata. È possibile inviare una sola tesina per alunno.**

**Salva**

**Oggetto \***

Tesina

**Note / Link**

Materiale aggiuntivo:  
<https://www.youtube.com/watch?v=8PL59RCMPcg&list=PLat981C10o72KS2nH8wKVA3RLTmiSB3QY&index=7&t=1s>  
[https://drive.google.com/open?id=1rTc0VmarZ1tR0WhABhNgAAvqcG\\_9kU9T](https://drive.google.com/open?id=1rTc0VmarZ1tR0WhABhNgAAvqcG_9kU9T)  
[https://1drv.ms/v/s!Ah6zivHpZC1ZIQ9\\_EqZ9-sxNfVtc?e=XSaYno](https://1drv.ms/v/s!Ah6zivHpZC1ZIQ9_EqZ9-sxNfVtc?e=XSaYno)

**Allegati del tutore/studente**


File

Scegli file Tesina .pdf

Nome del file

Tesina .pdf

+

4) Il tutore studente avrà messaggio di avvenuto invio e potrà controllare le informazioni inviate cliccando nella  nella tabella sottostante.


Cerca..

MOLISE NICOLA MOLISE NICOLA - 3A - SCUOLA SECONDARIA I GRADO "PLUTO" (2019) - F 2\* QUADRIMESTRE

**Elaborato/tesina esame**

Tesina esame creata con successo

1 risultati

Azioni	Oggetto	Note / Link	Data di creazione
Togli Filtri Ricerca	Contiene Contiene	Uguale	
	Tesina	Materiale aggiuntivo: <a href="https://www.youtube.com/watch?v=8PL59RCMPcg&amp;list=PLat981C10o72KS2nH8wKVA3RLTmiSB3QY&amp;index=7&amp;t=1s">https://www.youtube.com/watch?v=8PL59RCMPcg&amp;list=PLat981C10o72KS2nH8wKVA3RLTmiSB3QY&amp;index=7&amp;t=1s</a> <a href="https://drive.google.com/open?id=1rTc0VmarZ1tR0WhABhNgAAvqcG_9kU9T">https://drive.google.com/open?id=1rTc0VmarZ1tR0WhABhNgAAvqcG_9kU9T</a> <a href="https://1drv.ms/v/s!Ah6zivHpZC1ZIQ9_EqZ9-sxNfVtc?e=XSaYno">https://1drv.ms/v/s!Ah6zivHpZC1ZIQ9_EqZ9-sxNfVtc?e=XSaYno</a>	16 mag 2020, 12:04:26
Azioni	Oggetto	Note / Link	Data di creazione

Esporta Esporta

MADISOFT

PRIVACY POLICY | COOKIE POLICY

<https://supporto.madisoft.it/portal/kb/articles/guida-per-tutore-studente-inviare-la-tesina-on-line-i-ciclo-2019-2020>